

PETUNJUK PENGGUNAAN APLIKASI *e-PURCHASING* PRODUK BARANG/JASA PEMERINTAH

PPK



Daftar Isi

1	Pendahuluan	2
1.1	Alur Proses e-Purchasing Produk Barang/Jasa Pemerintah Dalam Aplikasi (Tanpa fitur negosiasi harga)	4
1.2	Alur Proses e-Purchasing Produk Barang/Jasa Pemerintah Dalam Aplikasi (Dengan fitur negosiasi harga)	5
2	Memulai Aplikasi	6
2.1	Akses ke dalam e-Purchasing Produk Barang/Jasa Pemerintah	6
3	Penjelasan Fungsi dan Fitur	7
3.1	Halaman Syarat dan Ketentuan	7
3.2	Tab Katalog.....	7
3.3	Tab Komoditas	8
3.4	Halaman Petunjuk Penggunaan	23
3.5	Halaman Download.....	23
3.6	Halaman Hubungi Kami.....	24
4	Mengakhiri Aplikasi.....	24
5	Penutup	24

1 Pendahuluan

Pengadaan Barang/Jasa Pemerintah yang efisien dan efektif merupakan salah satu bagian yang penting dalam perbaikan pengelolaan keuangan negara. Salah satu perwujudannya adalah dengan pelaksanaan proses Pengadaan Barang/Jasa Pemerintah secara elektronik, yaitu Pengadaan Barang/Jasa yang dilaksanakan dengan menggunakan teknologi informasi dan transaksi elektronik sesuai dengan ketentuan peraturan perundang-undangan.

Penyelenggaraan Pengadaan Barang/Jasa Pemerintah secara elektronik diatur dalam Peraturan Presiden Nomor 70 Tahun 2012 sebagai perubahan atas Peraturan Presiden nomor 54 Tahun 2010 tentang Pengadaan Barang/Jasa Pemerintah, dan sebagaimana ketentuan dalam pasal 131 ayat (1) bahwa pada tahun 2012 K/L/D/I wajib melaksanakan Pengadaan Barang/Jasa secara elektronik untuk sebagian/seluruh paket-paket pekerjaan. Selain itu dalam Peraturan Presiden Nomor 70 Tahun 2012 juga mengatur mengenai Layanan Pengadaan Secara Elektronik (LPSE) sebagai unit kerja K/L/D/I untuk menyelenggarakan sistem pelayanan Pengadaan Barang/Jasa secara elektronik yang ketentuan teknis operasionalnya diatur oleh Peraturan Kepala LKPP No. 2 Tahun 2010 tentang Layanan Pengadaan Secara Elektronik. LPSE dalam dalam menyelenggarakan sistem pelayanan Pengadaan Barang/Jasa secara elektronik wajib memenuhi ketentuan sebagaimana yang ditentukan dalam Undang-undang Nomor 11 Tahun 2008 tentang Informasi dan Transaksi Elektronik.

Proses Pengadaan Barang/Jasa pemerintah secara elektronik ini akan lebih meningkatkan dan menjamin terjadinya efisiensi, efektifitas, transparansi, dan akuntabilitas dalam pembelanjaan uang negara. Selain itu, proses Pengadaan Barang/Jasa Pemerintah secara elektronik ini juga dapat lebih menjamin tersedianya informasi, kesempatan usaha, serta mendorong terjadinya persaingan yang sehat dan terwujudnya keadilan (*non discriminative*) bagi seluruh pelaku usaha yang bergerak di bidang Pengadaan Barang/Jasa Pemerintah.

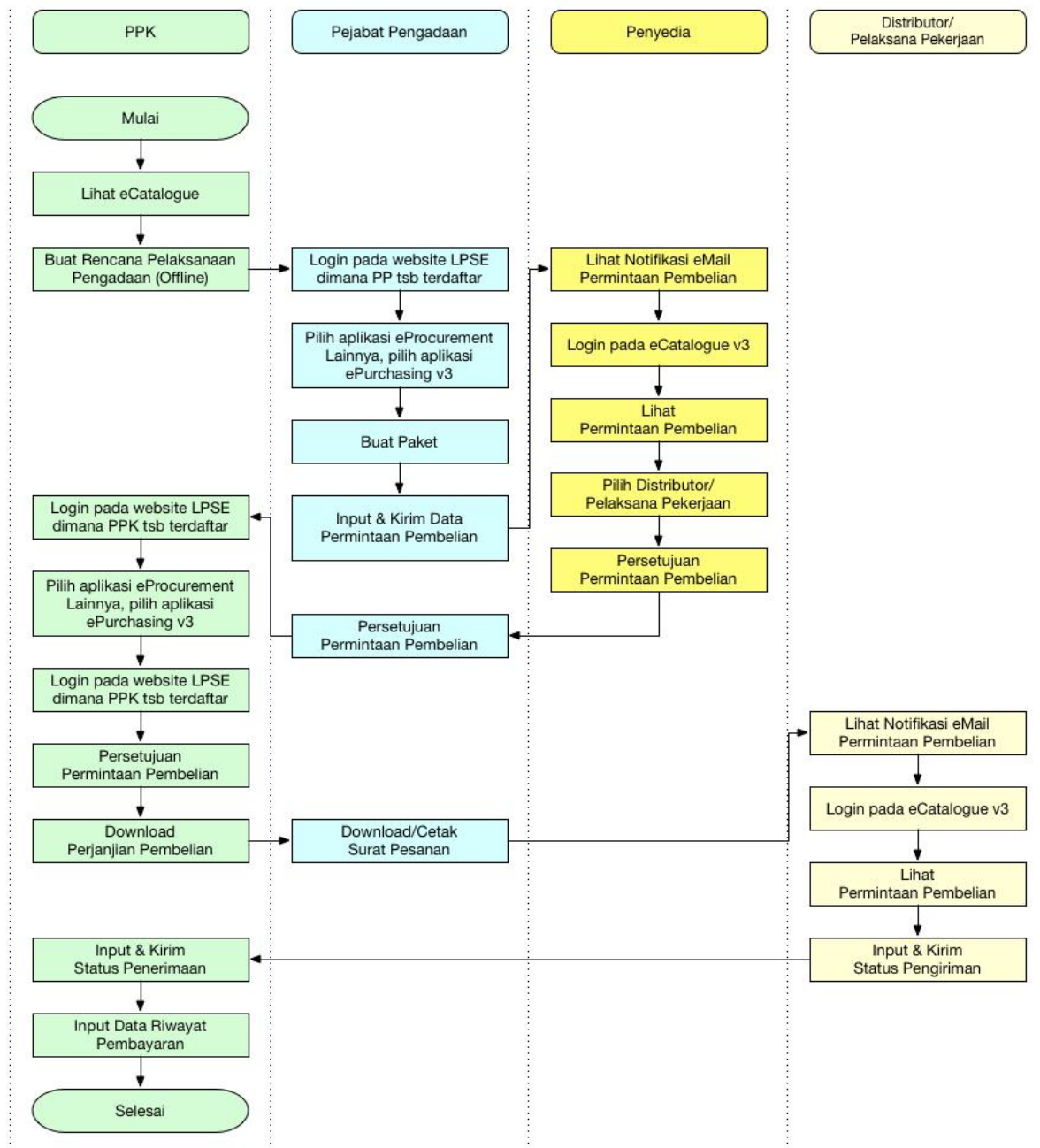
Sistem Pengadaan Secara Elektronik (SPSE) dibuat untuk mewujudkan harapan pelaksanaan Pengadaan Barang/Jasa Pemerintah secara elektronik. Layanan yang tersedia dalam SPSE saat ini adalah *e-Tendering* yaitu tata cara pemilihan Penyedia Barang/Jasa yang dilakukan secara terbuka dan dapat diikuti oleh semua Penyedia Barang/Jasa yang terdaftar pada Sistem Pengadaan Secara Elektronik dengan menyampaikan 1 (satu) penawaran dalam waktu yang telah ditentukan. Tata cara *e-Tendering*, syarat dan ketentuan serta panduan pengguna (*user*

guide) diatur dalam Peraturan Kepala LKPP Nomor 18 Tahun 2012 tentang *e-Tendering*. Selain itu di dalam SPSE juga telah disiapkan fasilitas untuk proses audit secara *online (e-Audit)*, dan *e-Purchasing* Produk Barang/Jasa Pemerintah.

e-Purchasing dibuat agar proses untuk pengadaan Produk Barang/Jasa pemerintah dapat dilakukan secara elektronik. Dalam *e-Purchasing* Produk Barang/Jasa Pemerintah, terdapat fitur untuk pembuatan paket, unduh (*download*) format surat pesanan, unduh format standar kontrak, unggah (*upload*) hasil scan kontrak yang sudah ditandatangani, sampai dengan cetak pesanan Produk Barang/Jasa Pemerintah. Dengan adanya *e-Purchasing* Produk Barang/Jasa Pemerintah, diharapkan proses pengadaan Produk Barang/Jasa pemerintah dapat dimonitor dan lebih transparan.

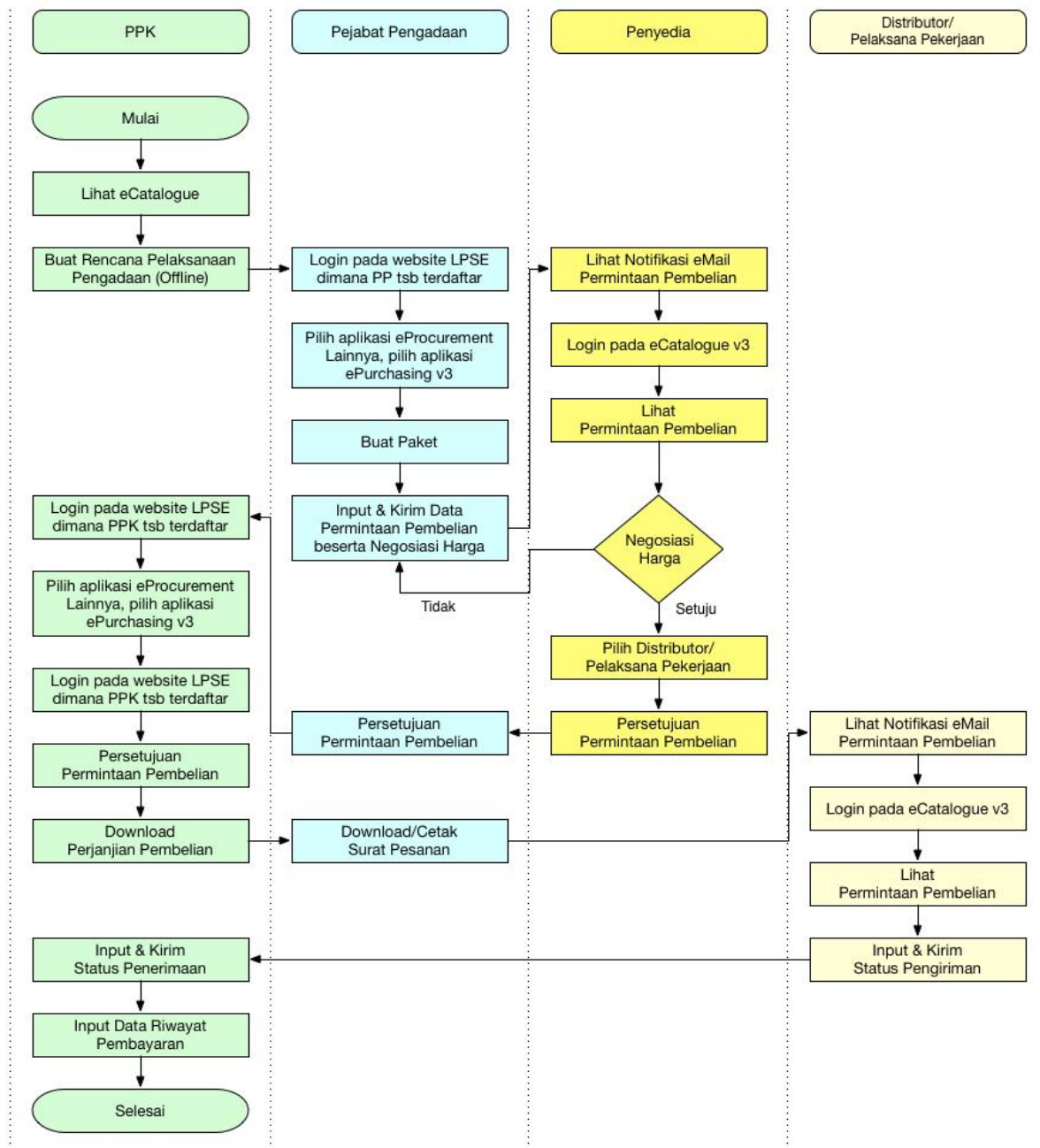
Produk yang sudah tampil di *e-Catalogue* Produk Barang/Jasa Pemerintah dapat dibeli dengan menggunakan *e-Purchasing*. *E-Catalogue* Produk Barang/Jasa Pemerintah menampilkan informasi penyedia produk, spesifikasi produk, harga, serta gambar dari produk barang/jasa pemerintah.

1.1 Alur Proses *e-Purchasing* Produk Barang/Jasa Pemerintah Dalam Aplikasi (Tanpa fitur negosiasi harga)



Gambar alur proses *ePurchasing* Produk Barang/Jasa tanda negosiasi harga

1.2 Alur Proses *e-Purchasing* Produk Barang/Jasa Pemerintah Dalam Aplikasi (Dengan fitur negosiasi harga)

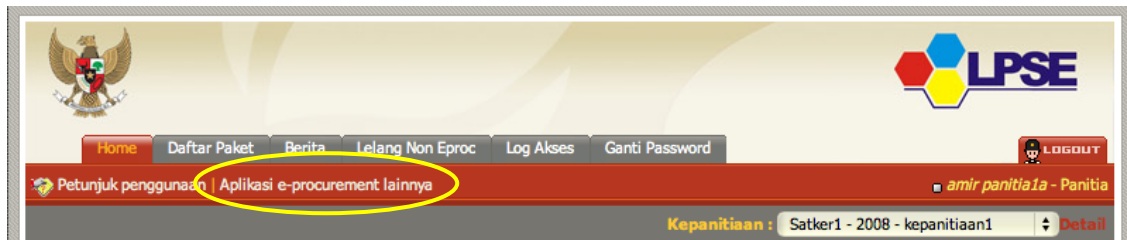


Gambar alur proses *e-Purchasing* Produk Barang/Jasa dengan negosiasi harga

2 Memulai Aplikasi

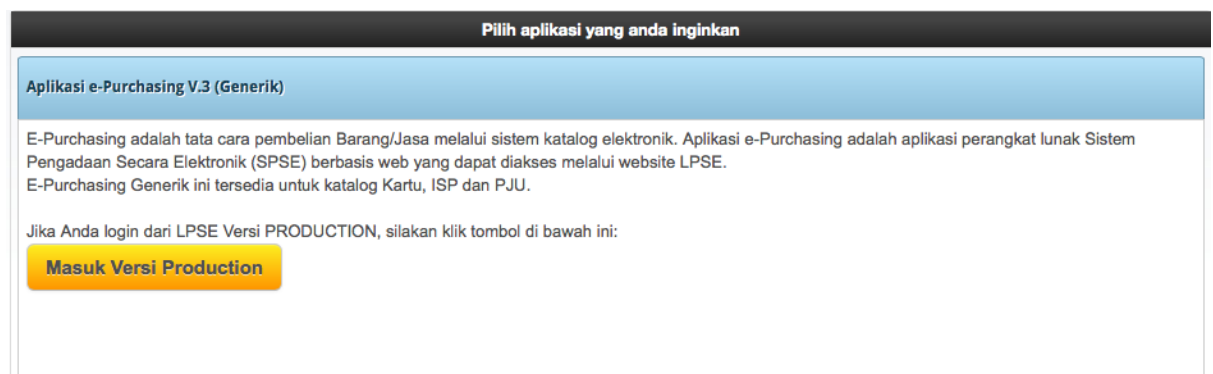
2.1 Akses ke dalam e-Purchasing Produk Barang/Jasa Pemerintah

PPK dapat mengakses *e-Purchasing* produk barang/jasa Pemerintah melalui SPSE dimana PPK tersebut terdaftar. Setelah PPK *login* ke dalam SPSE, pada halaman Home terdapat *link* 'Aplikasi e-Procurement Lainnya', Klik *link* tersebut untuk masuk ke dalam Portal Inaproc pada halaman *e-Purchasing*.



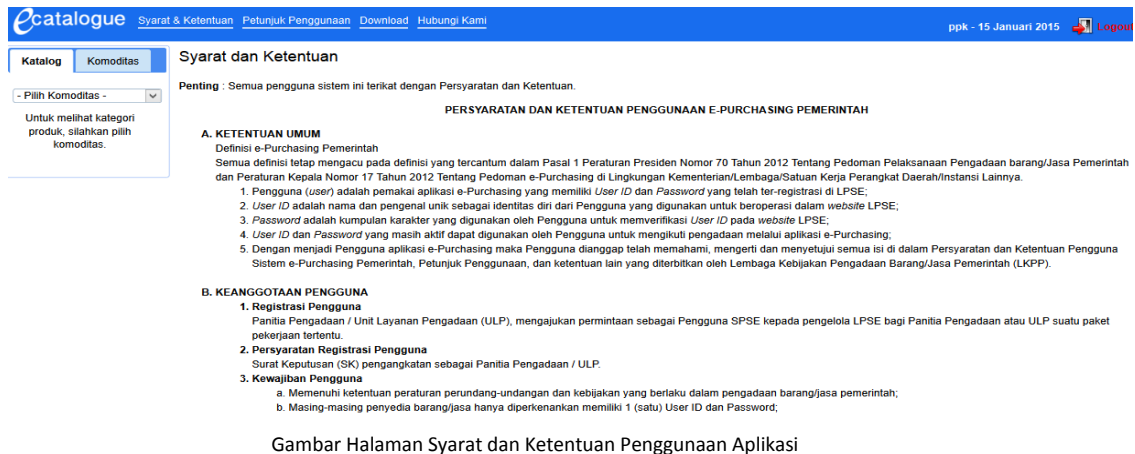
Gambar Halaman Home

Pada halaman Portal Inaproc, pilih *e-Purchasing* v.3 dan klik tombol **Masuk Versi Production** untuk melakukan pemesanan produk atau tekan tombol Masuk Versi Latihan untuk masuk ke dalam aplikasi latihan *e-Purchasing*.



Gambar Halaman Portal Inaproc – Aplikasi eProc Lainnya

Kemudian akan tampilan halaman **Syarat dan Ketentuan** penggunaan aplikasi.



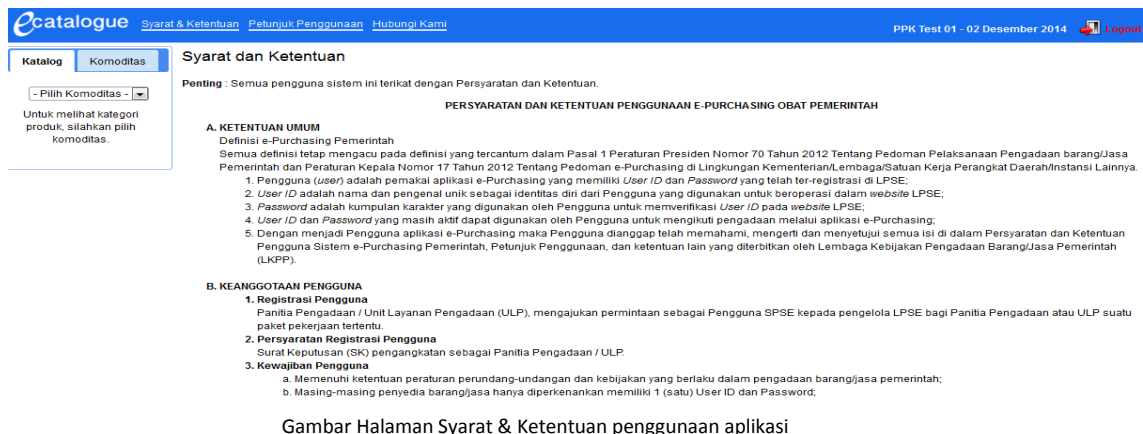
The screenshot shows the 'Syarat dan Ketentuan' (Terms and Conditions) page of the ecatalogue system. The page is titled 'Syarat dan Ketentuan' and includes a navigation bar with links for 'Syarat & Ketentuan', 'Petunjuk Penggunaan', 'Download', and 'Hubungi Kami'. The date 'ppk - 15 Januari 2015' is displayed. The main content area is divided into sections: 'Penting' (Important), 'PERSYARATAN DAN KETENTUAN PENGGUNAAN E-PURCHASING PEMERINTAH' (Terms and Conditions for E-Purchasing Government), 'A. KETENTUAN UMUM' (General Conditions), and 'B. KEANGGOTAAN PENGGUNA' (User Membership). The 'A. KETENTUAN UMUM' section defines the e-Purchasing Government system and lists five conditions for users, including registration, user ID, password, and acceptance of terms. The 'B. KEANGGOTAAN PENGGUNA' section lists three types of users: '1. Registrasi Pengguna' (Registered User), '2. Persyaratan Registrasi Pengguna' (Registration Requirements), and '3. Kewajiban Pengguna' (User Obligations).

Gambar Halaman Syarat dan Ketentuan Penggunaan Aplikasi

3 Penjelasan Fungsi dan Fitur

3.1 Halaman Syarat dan Ketentuan

Menu halaman utama syarat dan ketentuan penggunaan aplikasi. Semua penggunaan sistem terikat dengan persyaratan dan ketentuan tersebut.



This screenshot is identical to the one above, showing the 'Syarat dan Ketentuan' page for E-Purchasing Government. It details the terms and conditions for users, including registration requirements and user obligations.

Gambar Halaman Syarat & Ketentuan penggunaan aplikasi

3.2 Tab Katalog

Pada tab Katalog terdapat pilihan menu untuk memilih komoditas katalog. Apabila sudah memilih salah satu komoditas, maka akan tampil Katalog Produk komoditas tersebut. Di halaman Katalog Produk, terdapat fasilitas pencarian berdasarkan Kabupaten/Kota/Provinsi, Nama Produk, No. Produk, dan Manufaktur, kemudian dapat diurut berdasarkan Nama Produk (A-Z atau Z-A), Harga Termurah, Harga Termahal, serta jumlah produk per

halaman.

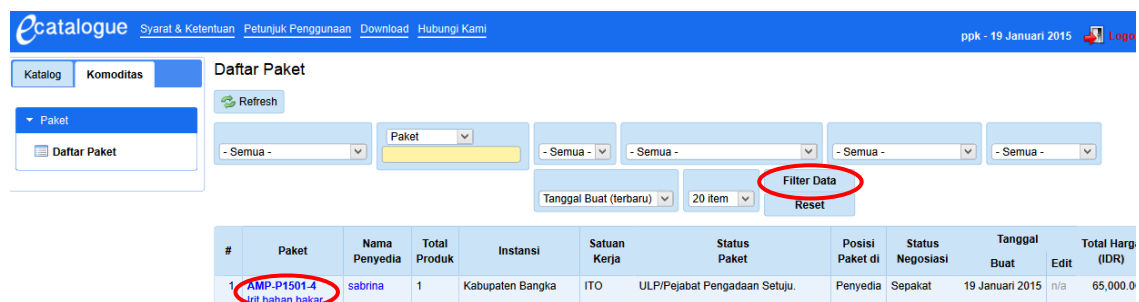


Gambar Halaman Katalog Produk

3.3 Tab Komoditas

Pada tab Komoditas, PPK dapat memilih menu Paket. Dalam menu paket, terdapat menu Daftar Paket. Di menu Daftar Paket, PPK dapat melihat paket yang telah dibuat oleh ULP/Pejabat Pengadaan (PP) pada aplikasi *e-Purchasing* Produk Barang/Jasa Pemerintah. Pada Daftar Paket, ditampilkan tabel yang berisi informasi No. Paket, Nama Paket, Nama Penyedia, Total Produk, Instansi, Satuan Kerja, Status Paket, Posisi Paket, Status Negosiasi, Tanggal Buat dan Edit Paket, serta Total Harga(IDR).

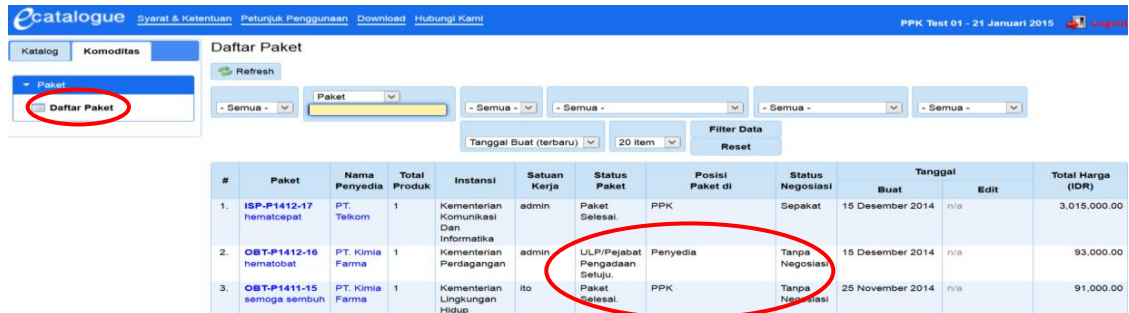
Selain itu, pada halaman Daftar Paket terdapat fasilitas pencarian paket berdasarkan Nama Komoditas, Nama Paket, Instansi, dan Satuan Kerja, kemudian berdasarkan Aktivasi Paket, Status Paket, Posisi Paket, Status Negosiasi. Pencarian dapat diurut berdasarkan No. Paket, Paket, Nama Penyedia, Total Produk, Instansi, Satuan Kerja, Status Paket, Posisi Pake, Status Negosiasi, Tanggal Buat Paket. Klik tombol **Filter Data** untuk memulai pencarian.



Gambar Halaman Daftar Paket

ePurchasing Tanpa Fitur Negosiasi Harga.

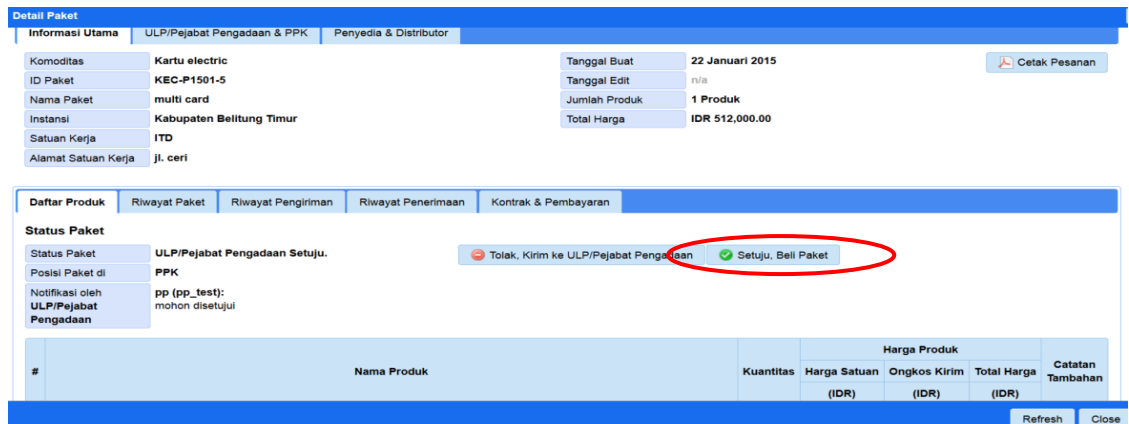
Untuk melihat Detail Paket, Klik **Nama paket** yang sudah dibuat sebelumnya pada kolom Paket dengan Status Paket ULP/Pejabat Pengadaan Setuju dan Posisi Paket di PPK.



#	Paket	Nama Penyedia	Total Produk	Instansi	Satuan Kerja	Status Paket	Posisi Paket di	Status Negosiasi	Tanggal Buat	Edit	Total Harga (IDR)
1.	ISP-P1412-17 hematcepat	PT. Telkom	1	Kementerian Komunikasi Dan Informatika	admin	Paket Selesai	PPK	Sepakat	15 Desember 2014	n/a	3,015,000.00
2.	OBT-P1412-16 hematobal	PT. Kimia Farma	1	Kementerian Perdagangan	admin	ULP/Pejabat Pengadaan Setuju	Penyedia	Tanpa Negosiasi	15 Desember 2014	n/a	93,000.00
3.	OBT-P1411-15 semoga sembuh	PT. Kimia Farma	1	Kementerian Lingkungan Hidup	ito	Paket Selesai	PPK	Tanpa Negosiasi	25 November 2014	n/a	91,000.00

Gambar Halaman Daftar Paket

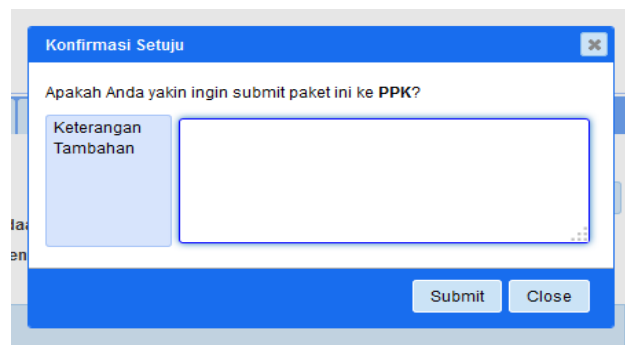
Pada halaman Detail Paket, PPK dapat melihat informasi paket yang sudah dibuat oleh ULP/PP. Pada bagian atas terdapat tab Informasi Utama, ULP/Pejabat Pengadaan & PPK dan Penyedia & Distributor, sedangkan pada bagian bawah terdapat tab Daftar Produk, Kontrak & Pembayaran, dan Riwayat Paket. Pada tab Daftar Produk, Klik tombol **Setuju, Beli Paket** apabila PPK menyetujui pembelian produk atau klik tombol **Tolak, Kirim ke ULP/PP** apabila PPK tidak menyetujui pembelian produk tersebut.



#	Nama Produk	Kuantitas	Harga Satuan (IDR)	Ongkos Kirim (IDR)	Total Harga (IDR)	Catatan Tambahan

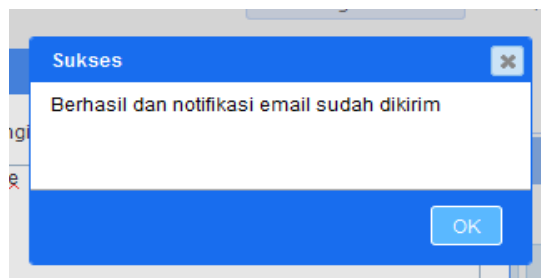
Gambar pop up window Detail Paket – tab Daftar produk

Apabila PPK menyetujui pembelian dan menekan tombol **Setuju, Beli Paket**, maka akan keluar *pop up window* untuk konfirmasi persetujuan pembelian. PPK dapat mengisi keterangan tambahan yang akan diteruskan kepada ULP/PP (opsional). Setelah itu klik tombol **Submit**.



Gambar *pop up window* konfirmasi persetujuan pembelian

Selanjutnya akan tampil *pop up window* yang menjelaskan bahwa konfirmasi persetujuan pembelian berhasil disimpan dan aplikasi akan mengirimkan notifikasi *email* mengenai proses tersebut ke ULP/PP. Tekan tombol **OK** untuk kembali ke *pop up window* Detail Paket.



Gambar *pop up window* berhasil menyimpan konfirmasi dan mengirimkan notifikasi email

Pada halaman Detail Paket - tab Riwayat Paket, PPK dapat melihat proses *e-Purchasing* produk barang/jasa pemerintah mulai dari paket dibuat oleh ULP/PP sampai dengan paket diterima oleh PPK.

Daftar Produk	Riwayat Paket	Riwayat Pengiriman	Riwayat Penerimaan	Kontrak & Pembayaran
Refresh				
Tanggal	Oleh	Keterangan		
26 November 2014 09:58:25	PPK: PPK Test 01 (ppk_test01)	Menyetujui paket pembelian produk. Alasan: yes		
26 November 2014 09:56:13	PPK: PPK Test 01 (ppk_test01)	Input pembayaran. No. Invoice: 656756		
26 November 2014 09:42:23	ULP/Pejabat Pengadaan: Panitia Test 01 (panitia_test01)	Menyetujui paket pembelian produk. Alasan: yes		
26 November 2014 09:26:10	Penyedia: Kimia Farma (penyedia_test03)	Menyetujui paket pembelian produk. Alasan: we		
26 November 2014 09:19:28	ULP/Pejabat Pengadaan: Panitia Test 01 (panitia_test01)	Menyetujui paket pembelian produk. Alasan: se		
26 November 2014 09:10:45	ULP/Pejabat Pengadaan: Panitia Test 01 (panitia_test01)	Paket dibuat		

Gambar halaman Detail Paket – tab Riwayat Paket

Pada halaman Detail Paket - tab Riwayat Pengiriman, PPK dapat melihat informasi status pengiriman paket yang dilakukan oleh distributor.

Daftar Produk	Riwayat Paket	Riwayat Pengiriman	Riwayat Penerimaan	Kontrak & Pembayaran									
<div>Refresh</div> <div> Informasi Pengiriman </div> <div> No. Dokumen: 654645656 Keterangan Tambahan: zeee Tanggal Kirim: 24 November 2014 </div> <div> Update Status Pengiriman: </div> <table border="1"> <thead> <tr> <th>Tanggal</th> <th>Oleh</th> <th>Keterangan</th> </tr> </thead> <tbody> <tr> <td>24 November 2014 15:04:28</td> <td>Penyedia: Kimia Farma (penyedia_test03)</td> <td>zeee</td> </tr> <tr> <td>24 November 2014 15:09:29</td> <td>Penyedia: Kimia Farma (penyedia_test03)</td> <td>za</td> </tr> </tbody> </table>					Tanggal	Oleh	Keterangan	24 November 2014 15:04:28	Penyedia: Kimia Farma (penyedia_test03)	zeee	24 November 2014 15:09:29	Penyedia: Kimia Farma (penyedia_test03)	za
Tanggal	Oleh	Keterangan											
24 November 2014 15:04:28	Penyedia: Kimia Farma (penyedia_test03)	zeee											
24 November 2014 15:09:29	Penyedia: Kimia Farma (penyedia_test03)	za											

Gambar halaman Detail Paket – tab Riwayat pengiriman

Klik tombol **Close** untuk kembali ke halaman Daftar Paket, Tahapan persetujuan pemesanan paket Produk *e-Purchasing* PPK sudah selesai dan menunggu konfirmasi pengiriman paket dari Distributor.

PROSES PAKET HASIL KONFIRMASI DISTRIBUTOR/PELAKSANA PEKERJAAN

Pada menu Daftar paket, klik nama paket yang sebelumnya sudah dibuat ULP/PP dan sudah mendapat konfirmasi dari Distributor dengan Status Paket: Proses Pengiriman Paket dan Posisi Paket di PPK.

#	Paket	Nama Penyedia	Total Produk	Instansi	Satuan Kerja	Status Paket	Posisi Paket di	Status Negosiasi	Tanggal		Total Harga (IDR)
									Buat	Edit	
1.	OBT-P1411-15 semoga sembuh	PT. Kimia Farma	1	Kementerian Lingkungan Hidup	ito	Proses Pengiriman Paket	PPK	Tanpa Negosiasi	26 November 2014	n/a	91,000.00

Gambar Halaman Daftar Paket

Pada halaman Detail Paket di tab daftar produk, PPK dapat melakukan konfirmasi penerimaan paket dengan cara Pilih tombol **Konfirmasi Penerimaan**.

Daftar Produk	Riwayat Paket	Riwayat Pengiriman	Riwayat Penerimaan	Kontrak & Pembayaran		
<div> Status Paket </div> <div> Status Paket: Proses Pengiriman Paket. Posisi Paket di: PPK Notifikasi oleh Distributor: n/a </div> <div> Konfirmasi Penerimaan (Paket Selesai) </div>						
#	Nama Produk	Kuantitas	Harga Produk (IDR)	Ongkos Kirim (IDR)	Total Harga (IDR)	Catatan Tambahan
1.	 Vaksin 85121901-OBT-000000011 ARTEM Artemether Injeksi 80mg/ml	1 tube	382.35	10,000.00	10,382.35	n/a
TOTAL					10,382.35	

Refresh Close

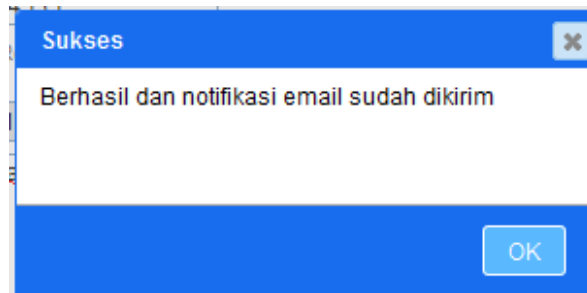
Gambar halaman Detail Paket – tab Daftar Produk

Selanjutnya akan tampil *pop up window* konfirmasi penerimaan paket, isikan No. Dokumen, Tanggal Terima, dan Keterangan Tambahan (opsional) penerimaan paket. Setelah diisi, pilih **Terima Paket**



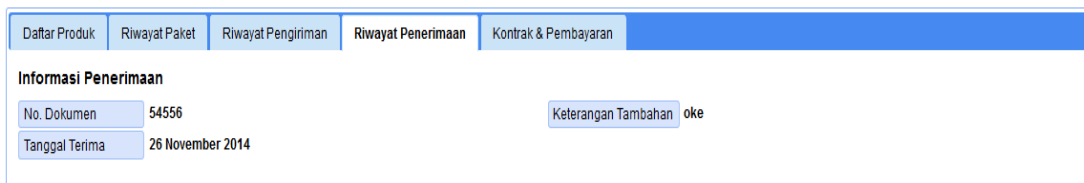
Gambar *pop up window* konfirmasi paket

Selanjutnya akan tampil *pop up window* konfirmasi yang menjelaskan bahwa paket berhasil disimpan dan notifikasi email sudah dikirim. Klik tombol **OK** untuk kembali ke halaman Detail Paket.



Gambar *pop up window* notifikasi email berhasil dikirim

Pada halaman Detail Paket - tab riwayat penerimaan, PPK dapat melihat informasi penerimaan paket yang sebelumnya sudah diisi oleh PPK.




Gambar halaman Detail Paket – tab Riwayat Penerimaan

Pada tab Kontrak & Pembayaran, PPK dapat melihat rincian pembayaran dari proses pembelian Produk Barang/Jasa Pemerintah. Pilih **Form Kontrak** untuk mengisi informasi kontrak.



Detail Paket

Informasi Utama | ULP/Pejabat Pengadaan & PPK | Penyedia & Distributor

Komoditas	Kartu electric	Tanggal Buat	22 Januari 2015
ID Paket	KEC-P1501-5	Tanggal Edit	n/a
Nama Paket	multi card	Jumlah Produk	1 Produk
Instansi	Kabupaten Belitang Timur	Total Harga	IDR 512.000.00
Satuan Kerja	ITD		
Alamat Satuan Kerja	jl. ceri		

[Cetak Pesanan](#)

Daftar Produk | Riwayat Paket | Riwayat Pengiriman | Riwayat Penerimaan | **Kontrak & Pembayaran**

Informasi Kontrak

No. Kontrak: n/a | File Kontrak: n/a

Tanggal Kontrak: n/a

[Form Kontrak](#) (highlighted with a red circle)

[Input Pembayaran](#)

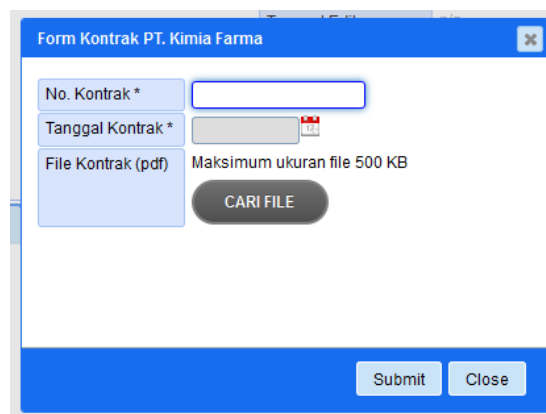
Riwayat Pembayaran

#	No. Tagihan	Total Tagihan (IDR)	Tanggal	Tagihan	Pembayaran	Penerimaan Produk	Deskripsi
Tidak ada data pembayaran							

[Refresh](#) [Close](#)

Gambar halaman Detail Paket – tab Kontrak & Pembayaran

Selanjutnya akan tampil *pop up window* Form Kontrak yang dapat diisi oleh PPK seperti Nomor Kontrak, Tanggal Kontrak, kemudian file kontrak tekan tombol **Cari file** untuk mencari *softcopy* hasil *scan* kontrak berupa file pdf yang akan diunggah (*upload*) ke dalam aplikasi *e-Purchasing* Produk barang/jasa pemerintah. Klik tombol **Submit** untuk menyimpan data tersebut.



Form Kontrak PT. Kimia Farma

No. Kontrak *

Tanggal Kontrak *

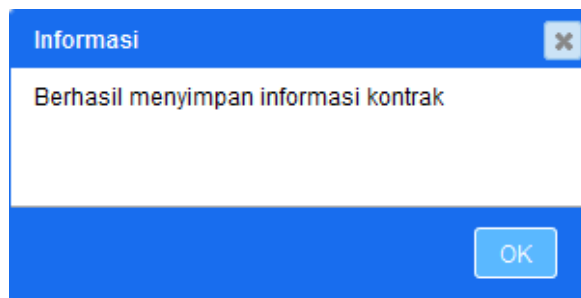
File Kontrak (pdf) Maksimum ukuran file 500 KB

[CARI FILE](#)

[Submit](#) [Close](#)

Gambar *pop up window* Form Kontrak

Selanjutnya akan tampil *pop up window* yang menjelaskan bahwa informasi kontrak berhasil disimpan. Klik tombol **OK** untuk kembali ke *pop up window* Detail Paket.



Gambar *pop up window* berhasil menyimpan informasi kontrak

Pada halaman Detail Paket - tab Kontrak & Pembayaran, akan tampil file kontrak yang sudah berhasil diunggah. Untuk menghapus file kontrak yang sudah diunggah, pilih tombol X yang ada di sebelah nama file tersebut.

Daftar Produk	Riwayat Paket	Riwayat Pengiriman	Riwayat Penerimaan	Kontrak & Pembayaran																	
Informasi Kontrak <div> <div>No. Kontrak: 565656</div> <div>File Kontrak: </div> <div>Form Kontrak</div> </div> <div> <div>Tanggal Kontrak: 24 November 2014</div> <div>Input Pembayaran</div> </div>																					
Riwayat Pembayaran <table border="1"> <thead> <tr> <th rowspan="2">#</th> <th rowspan="2">No. Tagihan</th> <th rowspan="2">Total Tagihan (IDR)</th> <th colspan="3">Tanggal</th> <th rowspan="2">Deskripsi</th> </tr> <tr> <th>Tagihan</th> <th>Pembayaran</th> <th>Penerimaan Produk</th> </tr> </thead> <tbody> <tr> <td></td> <td>67575676</td> <td>1,500,000.00</td> <td>24 November 2014</td> <td>24 November 2014</td> <td>24 November 2014</td> <td>yui</td> </tr> </tbody> </table>					#	No. Tagihan	Total Tagihan (IDR)	Tanggal			Deskripsi	Tagihan	Pembayaran	Penerimaan Produk		67575676	1,500,000.00	24 November 2014	24 November 2014	24 November 2014	yui
#	No. Tagihan	Total Tagihan (IDR)	Tanggal					Deskripsi													
			Tagihan	Pembayaran	Penerimaan Produk																
	67575676	1,500,000.00	24 November 2014	24 November 2014	24 November 2014	yui															

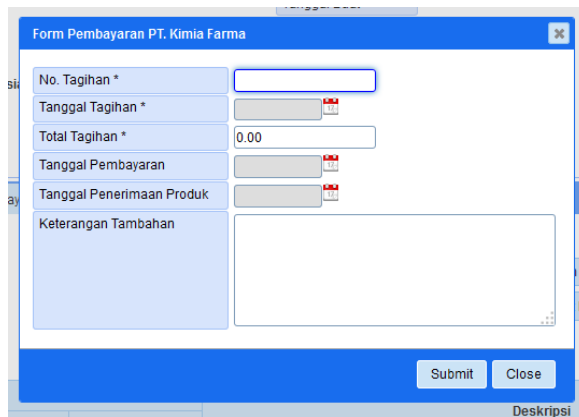
Gambar halaman Detail Paket – tab Kontrak & Pembayaran

Untuk mengisi rincian pembayaran yang sudah dilaksanakan, pilih **Input Pembayaran**.

Detail Paket																		
Informasi Utama	ULP/Pejabat Pengadaan & PPK Penyedia & Distributor																	
Komoditas: Kartu electric ID Paket: KEC-P1501-5 Nama Paket: multi card Instansi: Kabupaten Belitang Timur Satuan Kerja: ITD Alamat Satuan Kerja: Jl. ceri	Tanggal Buat: 22 Januari 2015 Tanggal Edit: n/a Jumlah Produk: 1 Produk Total Harga: IDR 512,000.00																	
<input type="button" value="Cetak Pesanan"/>																		
Daftar Produk	Riwayat Paket Riwayat Pengiriman Riwayat Penerimaan Kontrak & Pembayaran																	
Informasi Kontrak <div> <div>No. Kontrak: n/a</div> <div>File Kontrak: n/a</div> <div>Form Kontrak</div> </div> <div> <div>Tanggal Kontrak: n/a</div> <div>Input Pembayaran</div> </div>																		
Riwayat Pembayaran <table border="1"> <thead> <tr> <th rowspan="2">#</th> <th rowspan="2">No. Tagihan</th> <th rowspan="2">Total Tagihan (IDR)</th> <th colspan="3">Tanggal</th> <th rowspan="2">Deskripsi</th> </tr> <tr> <th>Tagihan</th> <th>Pembayaran</th> <th>Penerimaan Produk</th> </tr> </thead> <tbody> <tr> <td colspan="7">Tidak ada data pembayaran</td> </tr> </tbody> </table>		#	No. Tagihan	Total Tagihan (IDR)	Tanggal			Deskripsi	Tagihan	Pembayaran	Penerimaan Produk	Tidak ada data pembayaran						
#	No. Tagihan				Total Tagihan (IDR)	Tanggal			Deskripsi									
		Tagihan	Pembayaran	Penerimaan Produk														
Tidak ada data pembayaran																		

Gambar halaman Detail Paket – tab kontrak & Pembayaran

Akan tampil *pop up window Form* Pembayaran yang dapat diisi oleh PPK seperti No Tagihan, Tanggal Tagihan, Total Tagihan, Tanggal Pembayaran, Tanggal Penerimaan produk, dan Keterangan Tambahan. Klik tombol **Submit** untuk menyimpan data tersebut.



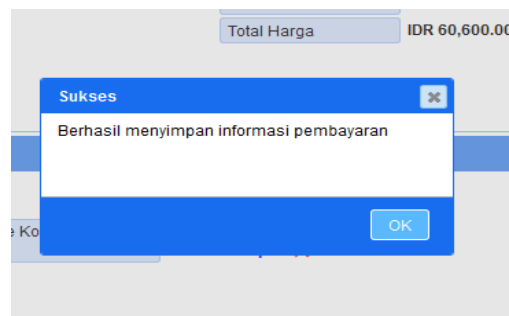
Form Pembayaran PT. Kimia Farma

No. Tagihan *
 Tanggal Tagihan *
 Total Tagihan * 0.00
 Tanggal Pembayaran
 Tanggal Penerimaan Produk
 Keterangan Tambahan

Submit Close

Gambar *pop up window* Form Pembayaran

Selanjutnya akan tampil *pop up window* yang menjelaskan bahwa informasi pembayaran berhasil disimpan. Tekan tombol **OK** untuk kembali ke *pop up window* Detail Paket.




Gambar *pop up window* berhasil menyimpan informasi pembayaran

ePurchasing Tanpa Fitur Negosiasi Harga.

Pada halaman Daftar Paket, ditampilkan tabel yang berisi informasi ID Paket, Nama Paket, Total Produk, Instansi, Satuan Kerja, Status Paket, Posisi Paket, Status Negosiasi, Tanggal Buat dan Edit Paket, serta Total Harga.

Untuk melihat detail paket, Klik **Nama paket** yang sudah dibuat sebelumnya pada kolom Paket dengan Status Paket ULP/Pejabat Pengadaan Setuju dan Posisi Paket di PPK.

PPK Test 01 - 21 November 2014  Logout

Daftar Paket

Refresh

Komoditas: Semua - Cari: Paket Aktivasi Paket: Semua - Status Paket: Semua - Posisi Paket di: Semua - Status Negosiasi: Semua -

Urut Berdasarkan: Tanggal Buat (terbaru) Item per Halaman: 20 Item Filter Data: Reset

#	Paket	Nama Penyedia	Total Produk	Instansi	Satuan Kerja	Status Paket	Posisi Paket di	Status Negosiasi	Tanggal	Total Harga (IDR)
1.	ISP-P1411-B hematISP2	PT. Telkom	1	Kabupaten Badung	itd	ULP/Pejabat Pengadaan Setuju.	PPK	Sepakat	21 November 2014	1,510,000.00

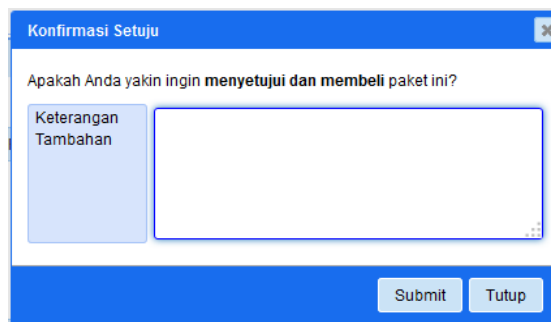
Gambar halaman Daftar Paket

Pada Halaman Detail Paket - tab Daftar Produk, PPK dapat melihat informasi paket yang telah dibuat oleh ULP/PP. Klik tombol **Setuju, Beli Paket** apabila PPK menyetujui pembelian produk atau klik tombol **Tolak, Kirim ke ULP/Pejabat Pengadaan** apabila PPK tidak menyetujui pembelian produk tersebut. Bila PPK menyetujui pembelian paket (sudah klik tombol Setuju, Beli Paket), maka akan keluar *pop up window* untuk konfirmasi persetujuan pembelian. PPK dapat mengisi keterangan tambahan yang akan diteruskan kepada ULP/PP (opsional). Setelah itu klik tombol **Submit**.



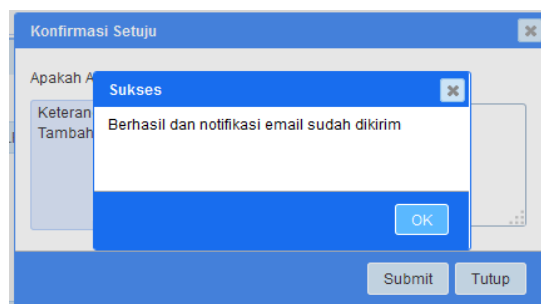
#	Nama Produk	Kuantitas	Harga Kesepakatan			Catatan Tambahan
			Harga Satuan (IDR)	Ongkos Kirim (IDR)	Total Harga (IDR)	
1.	Fiber - Optik	1 m	1,500,000.00	10,000.00	1,510,000.00	n/a

Gambar halaman Detail Paket - Daftar Produk



Gambar *pop up window* konfirmasi persetujuan pembelian

Selanjutnya akan tampil *pop up window* yang menjelaskan bahwa konfirmasi persetujuan pembelian berhasil disimpan dan aplikasi akan mengirimkan notifikasi *email* mengenai proses tersebut ke ULP/PP. Tekan tombol **OK** untuk kembali ke *halaman* Detail Paket.



Gambar *pop up window* berhasil menyimpan konfirmasi dan mengirimkan notifikasi email

Pada halaman Detail Paket - tab Riwayat Negosiasi, PPK dapat melihat proses negosiasi *e-Purchasing* Produk barang/jasa pemerintah yang telah dilakukan oleh ULP/PP dan Penyedia. Ikon *check list* warna hijau di samping tulisan Rev (xx) pada tabel, menandakan persetujuan harga dari pihak ULP/Pejabat pengadaan atau Penyedia. Bila ikon *check list* warna hijau hanya berjumlah 1, maka yang setuju hanya salah satu pihak, tetapi bila ikon *check list* warna hijau berjumlah 2, maka pihak ULP/Pejabat Pengadaan dan Penyedia sudah menyetujui harga negosiasi.

Daftar Produk

Riwayat Paket

Riwayat Negosiasi

Riwayat Pengiriman

Riwayat Penerimaan

Kontrak & Pembayaran

Refresh

#	Produk	Kuantitas	Revisi	Rev. 0	Rev. 1	Rev. 2
<div>Informasi Revisi</div>			Oleh	Panitia Test 01	Panitia Test 01	PT. Telkom
			Tanggal Revisi	21 November 2014 09:17:50	21 November 2014 11:15:56	21 November 2014 11:31:56
				IDR	IDR	IDR
			Harga Negosiasi	1,510,000.00	1,510,000.00	1,510,000.00
			Harga Satuan	1,500,000.00	1,500,000.00	1,500,000.00
1.	<div> <div> </div> <div> Fiber - Optik 43201803-ISP-000000007 SPEEDY Microtic </div> </div>	1 m (Meter)	Ongkos Kirim	10,000.00	10,000.00	10,000.00
			Total	1,510,000.00	1,510,000.00	1,510,000.00

Refresh

Close

Gambar halaman Detail Paket – tab Riwayat Negosiasi

Pada halaman Detail Paket – tab Riwayat Pengiriman, PPK dapat melihat status pengiriman paket yang sudah diisi oleh Distributor/Pelaksana Pekerjaan.

Detail Paket

Informasi Utama

ULP/Pejabat Pengadaan & PPK

Penyedia & Distributor

Komoditas

ID Paket

Nama Paket

Instansi

Satuan Kerja

Alamat Satuan Kerja

ISP

ISP-P1412-17

hematcepat

Kementerian Komunikasi Dan Informatika

admin

jl. surya

Tanggal Buat

Tanggal Edit

Jumlah Produk

Total Harga

15 Desember 2014

n/a

1 Produk

IDR 3,015,000.00

Daftar Produk

Riwayat Paket

Riwayat Negosiasi

Riwayat Pengiriman

Riwayat Penerimaan

Kontrak & Pembayaran

Refresh

Informasi Pengiriman

No. Dokumen

Tanggal Kirim

7456

16 Desember 2014

Keterangan Tambahan

segera di antar

Update Status Pengiriman:

Tanggal

Oleh

Keterangan

16 Desember 2014 15:13:10

Distributor: Telkomunikasi (distributor_test01)

sudah dikirim

Gambar halaman Detail Paket – tab Riwayat Pengiriman

Klik tombol **Close** untuk kembali ke halaman Daftar Paket, Tahapan persetujuan pemesanan paket Produk *e-Purchasing* PPK sudah selesai dan menunggu konfirmasi pengiriman paket dari Distributor.

PROSES PAKET HASIL KONFIRMASI DISTRIBUTOR

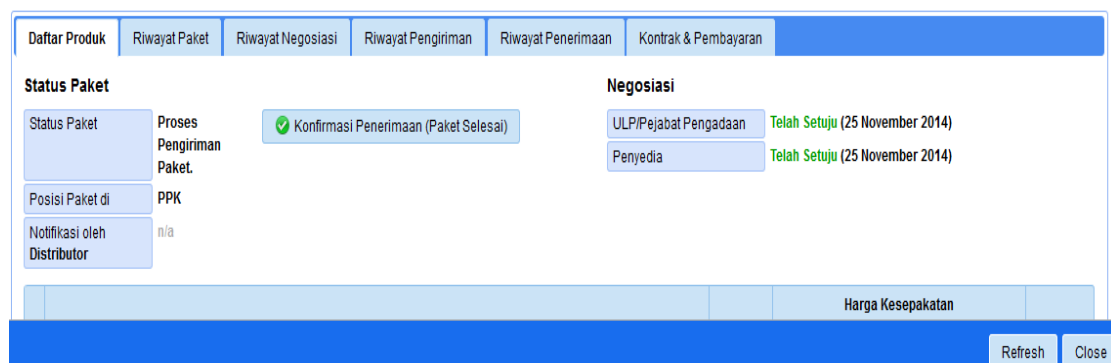
Pada menu Daftar paket, klik nama paket yang sebelumnya sudah dibuat ULP/PP dan sudah mendapat konfirmasi dari Distributor dengan Status Paket: Proses Pengiriman Paket dan Posisi Paket di PPK.



#	Paket	Nama Penyedia	Total Produk	Instansi	Satuan Kerja	Status Paket	Posisi Paket di	Status Negosiasi	Tanggal Buat	Total Harga (IDR)
1.	AMP-P1501-4 Irit bahan bakar	sabrina	1	Kabupaten Bangka	ITO	Proses Pengiriman Paket	PPK	Sepakat	19 Januari 2015	65,000.00

Gambar halaman Daftar Paket

Pada halaman Detail Paket tab - daftar produk, PPK dapat melakukan konfirmasi penerimaan paket dengan cara pilih **Konfirmasi Penerimaan**.



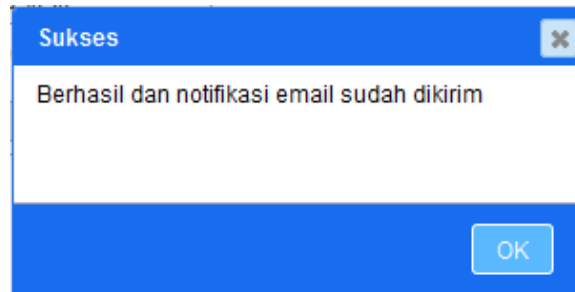
Gambar halaman Detail Paket – tab Daftar Produk

Selanjutnya akan tampil *pop up window* konfirmasi penerimaan paket, isikan No. Dokumen, Tanggal Terima, dan Keterangan Tambahan (opsional) yang menjelaskan penerimaan paket. Setelah diisi, pilih **Terima Paket**.



Gambar *pop up window* penerimaan paket

Selanjutnya akan tampil *pop up window* konfirmasi yang menjelaskan bahwa berhasil menyimpan data dan notifikasi email sudah dikirim. Klik tombol **OK** untuk kembali ke halaman Detail Paket.



Gambar *pop up window* konfirmasi notifikasi email berhasil dikirim

Pada halaman Detail Paket - tab Riwayat Penerimaan, PPK dapat melihat informasi penerimaan produk yang sudah diisi oleh PPK.

Daftar Produk	Riwayat Paket	Riwayat Negosiasi	Riwayat Pengiriman	Riwayat Penerimaan	Kontrak & Pembayaran
Informasi Penerimaan <div> <div>No. Dokumen</div> <div>54545434</div> <div>Keterangan Tambahan</div> <div>yes</div> </div> <div> <div>Tanggal Terima</div> <div>25 November 2014</div> </div>					

Refresh

Close

Gambar halaman Detail Paket – tab riwayat penerimaan

Pada halaman Detail Paket - tab Kontrak & Pembayaran, PPK dapat melihat rincian pembayaran dari proses pembelian produk. Untuk mengisi informasi kontrak, pilih **Form Kontrak**.

Daftar Produk	Riwayat Paket	Riwayat Negosiasi	Riwayat Pengiriman	Riwayat Penerimaan	Kontrak & Pembayaran																	
Informasi Kontrak <div> <div>No. Kontrak</div> <div>n/a</div> <div>File Kontrak</div> <div>n/a</div> <div>Form Kontrak</div> <div>Input Pembayaran</div> </div>																						
Riwayat Pembayaran <table border="1"> <thead> <tr> <th rowspan="2">#</th> <th rowspan="2">No. Tagihan</th> <th rowspan="2">Total Tagihan (IDR)</th> <th colspan="3">Tanggal</th> <th rowspan="2">Deskripsi</th> </tr> <tr> <th>Tagihan</th> <th>Pembayaran</th> <th>Penerimaan Produk</th> </tr> </thead> <tbody> <tr> <td></td> <td>100002788</td> <td>3.52</td> <td>21 November 2014</td> <td>22 November 2014</td> <td>19 November 2014</td> <td>segera dibayar</td> </tr> </tbody> </table>						#	No. Tagihan	Total Tagihan (IDR)	Tanggal			Deskripsi	Tagihan	Pembayaran	Penerimaan Produk		100002788	3.52	21 November 2014	22 November 2014	19 November 2014	segera dibayar
#	No. Tagihan	Total Tagihan (IDR)	Tanggal						Deskripsi													
			Tagihan	Pembayaran	Penerimaan Produk																	
	100002788	3.52	21 November 2014	22 November 2014	19 November 2014	segera dibayar																

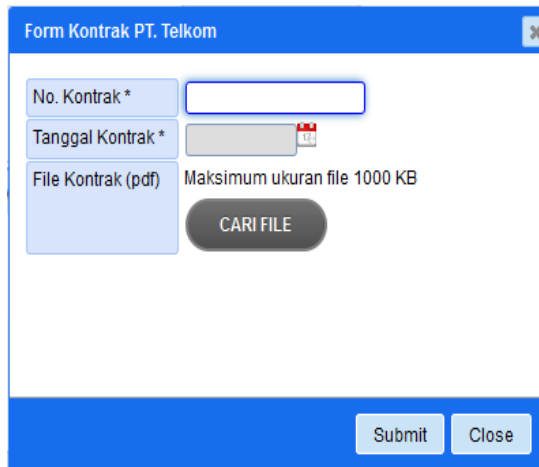
Refresh

Close

Gambar halaman Detail Paket – tab kontrak & Pembayaran

Selanjutnya akan tampil *pop up window* Form Kontrak yang dapat diisi oleh PPK seperti Nomor Kontrak, Tanggal Kontrak, kemudian tekan tombol **Cari File** untuk mencari *softcopy* hasil scan

kontrak berupa file pdf yang akan diunggah (*upload*) ke dalam aplikasi *e-Purchasing* Produk barang/jasa pemerintah. Klik tombol **Submit** untuk menyimpan data tersebut.



Form Kontrak PT. Telkom

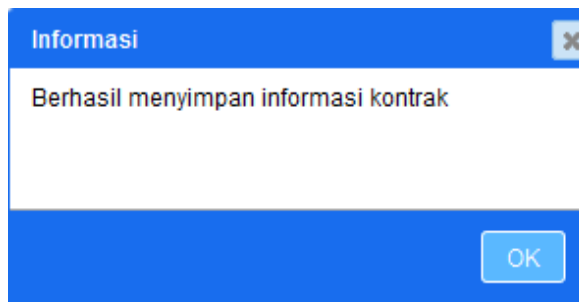
No. Kontrak *

Tanggal Kontrak *

File Kontrak (pdf) Maksimum ukuran file 1000 KB

Gambar *pop up window* Form Kontrak

Selanjutnya akan tampil *pop up window* yang menjelaskan bahwa informasi kontrak berhasil disimpan. Klik tombol **OK** untuk kembali ke *halaman* Detail Paket.



Informasi

Berhasil menyimpan informasi kontrak

Gambar *pop up window* berhasil menyimpan informasi kontrak

Pada halaman Detail Paket - tab Kontrak & Pembayaran, akan tampil file kontrak yang sudah berhasil diunggah. Untuk menghapus file kontrak yang sudah diunggah, pilih tombol X yang ada di sebelah nama file tersebut.



Daftar Produk Riwayat Paket Riwayat Negosiasi Riwayat Pengiriman Riwayat Penerimaan **Kontrak & Pembayaran**

Informasi Kontrak

No. Kontrak 656546465 File Kontrak 1.pdf

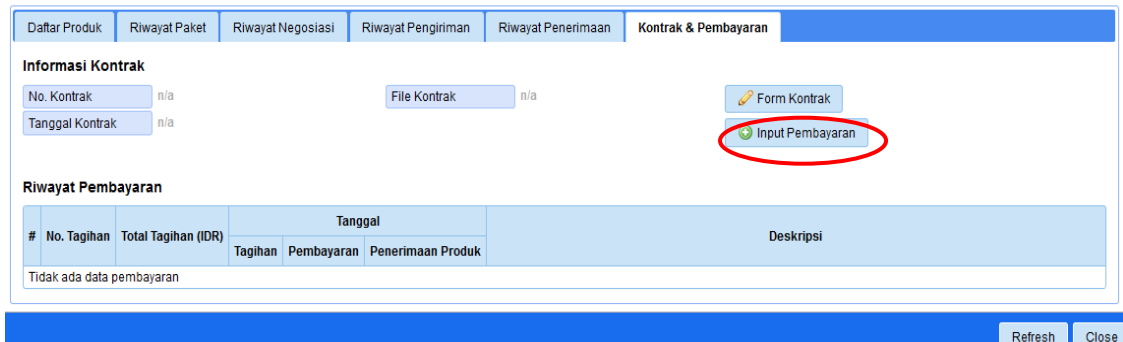
Tanggal Kontrak 25 November 2014

Riwayat Pembayaran

#	No. Tagihan	Total Tagihan (IDR)	Tanggal			Deskripsi
			Tagihan	Pembayaran	Penerimaan Produk	
	5454353	2,050,000.00	25 November 2014	25 November 2014	26 November 2014	paid

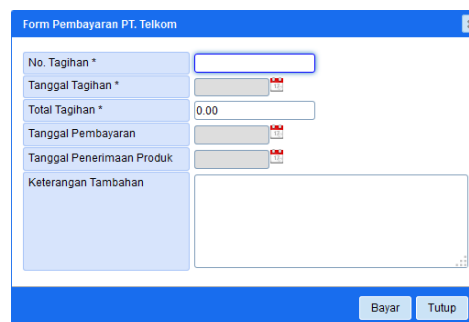
Gambar halaman Detail Paket - tab Kontrak & Pembayaran

Untuk mengisi rincian pembayaran yang sudah dilaksanakan, pilih **Input Pembayaran**.



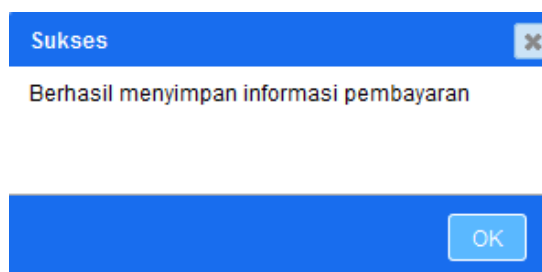
Gambar halaman Detail Paket – tab Kontrak & Pembayaran

Akan tampil *pop up window Form Pembayaran* yang dapat diisi oleh PPK seperti No Tagihan, Tanggal Tagihan, Total Tagihan, Tanggal Pembayaran, Tanggal Penerimaan Produk, dan Keterangan Tambahan. Klik tombol **Bayar** untuk menyimpan data pembayaran.



Gambar *pop up window Form Pembayaran*

Selanjutnya akan tampil *pop up window* yang menjelaskan bahwa informasi pembayaran berhasil disimpan. Tekan tombol **OK** untuk kembali ke halaman Detail Paket.



Gambar *pop up window* berhasil menyimpan informasi pembayaran

Pada halaman Detail Paket - tab Riwayat Pengiriman, PPK dapat melihat status pengiriman paket yang telah dilaksanakan Distributor.

Daftar Produk	Riwayat Paket	Riwayat Negosiasi	Riwayat Pengiriman	Riwayat Penerimaan	Kontrak & Pembayaran						
<div>Refresh</div> <div> Informasi Pengiriman <div> <div>No. Dokumen</div> <div>5646456436</div> <div>Keterangan Tambahan</div> <div>yuhu</div> </div> <div> <div>Tanggal Kirim</div> <div>25 November 2014</div> </div> </div> <div>Update Status Pengiriman:</div> <table border="1"> <thead> <tr> <th>Tanggal</th> <th>Oleh</th> <th>Keterangan</th> </tr> </thead> <tbody> <tr> <td>25 November 2014 07:08:40</td> <td>Distributor: Telekomunikasi (distributor_test01)</td> <td>harus</td> </tr> </tbody> </table>						Tanggal	Oleh	Keterangan	25 November 2014 07:08:40	Distributor: Telekomunikasi (distributor_test01)	harus
Tanggal	Oleh	Keterangan									
25 November 2014 07:08:40	Distributor: Telekomunikasi (distributor_test01)	harus									
<div>Refresh</div> <div>Close</div>											

Gambar halaman Detail Paket – tab Riwayat pengiriman

Klik tombol **Close** untuk kembali ke halaman Daftar Paket. Tahapan *e-Purchasing* Produk PPK sudah selesai dilaksanakan.

3.4 Halaman Petunjuk Penggunaan

Menu ini berisi informasi petunjuk penggunaan aplikasi *e-Purchasing* produk Barang/Jasa Pemerintah berupa *file* pdf yang dapat diunduh.



Petunjuk Penggunaan

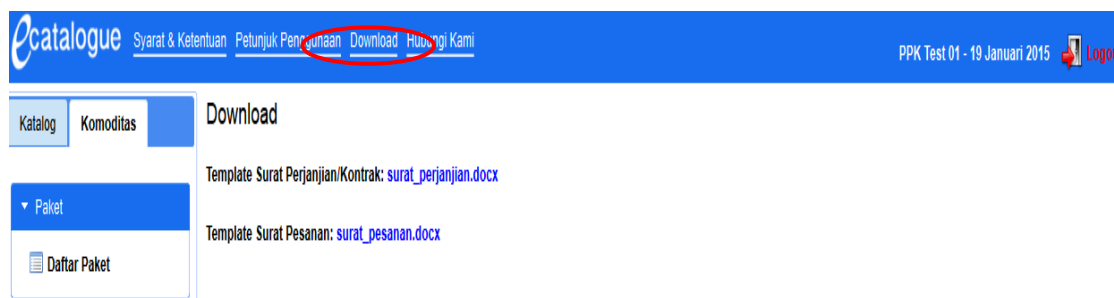
Untuk pembelian obat pada e-Catalogue menggunakan aplikasi e-Purchasing, silahkan di download dan dipelajari panduan penggunaan aplikasi e-Purchasing Obat.

- Panduan Aplikasi - ePurchasing - Panitia.pdf
- Panduan Aplikasi - ePurchasing - Penyedia.pdf
- Panduan Aplikasi - ePurchasing - PPK.pdf

Gambar Halaman Petunjuk Penggunaan

3.5 Halaman Download

Menu ini berisi *softcopy file* yang dapat diunduh, misalnya template Surat Perjanjian dan Surat Pemesanan.



Download

Template Surat Perjanjian/Kontrak: [surat_perjanjian.docx](#)

Template Surat Pesanan: [surat_pesanan.docx](#)

Gambar Halaman Download

3.6 Halaman Hubungi Kami

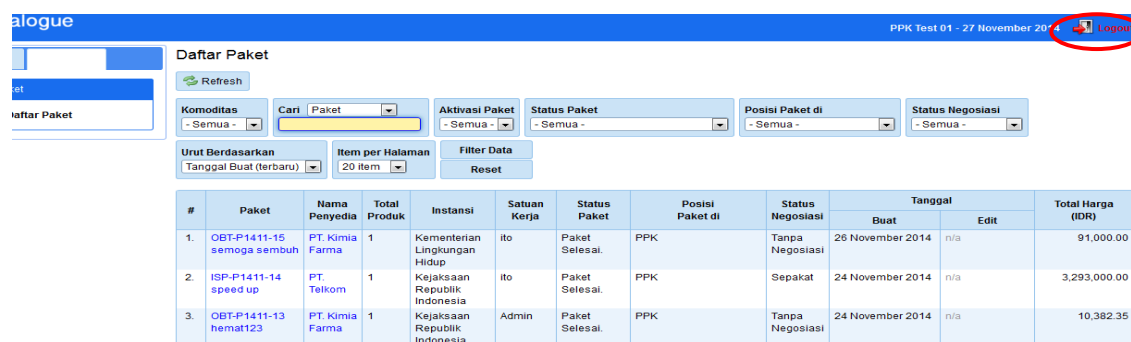
Menu ini berisi informasi tentang *Communication Center* LKPP, apabila terdapat kendala dalam penggunaan aplikasi, dapat menghubungi *Communication Center* LKPP via telepon atau email.



Gambar Halaman Hubungi Kami

4 Mengakhiri Aplikasi

Klik tab menu Keluar untuk mengakhiri aplikasi.



Gambar Proses Mengakhiri Aplikasi

5 Penutup

Petunjuk pengoperasian ini dibuat sesuai dengan versi *e-Purchasing* Produk Barang Jasa Pemerintah tertentu. Untuk meningkatkan pelayanan, *e-Purchasing* Produk Barang Jasa Pemerintah diperbarui pada waktu tertentu sehingga petunjuk pengoperasian ini pada beberapa bagian, tidak lagi sesuai dengan versi *e-Purchasing* Produk Barang Jasa Pemerintah yang sedang digunakan. Jika Anda mendapatkan kesulitan dalam pengoperasian *e-Purchasing* Produk Barang Jasa Pemerintah, silakan menghubungi nomor *Communication Center* LKPP di

nomor (021) 2993 5577 / (021) 4629 3000 atau email ke e-catalogue@lkpp.go.id atau helpdesk-lpse@lkpp.go.id